

令和3年9月1日

保護者の皆様

境町教育委員会教育長 忍田 暢男
境町立境第二中学校長 大谷 良明

1人1台端末(Chromebook)の持ち帰り（貸出）について（お知らせ）

日頃より、本校の教育活動に対しご理解ご協力をいただき、心より感謝申し上げます。
さて、先日お知らせしましたとおり、小中学校の臨時休業に伴いオンライン授業を実施するため、本日、臨時的に端末(Chromebook)を貸し出しいたします。この端末につきましては、児童生徒が年間を通して、授業等に使っていくものであり、今回の持ち帰り（貸出）以降においても、家庭での活用を実施していく予定です。その際におきましても、別紙の同意書が適用されますので、内容をご確認いただき、お名前を記入の上、ご提出くださいますようお願いいたします。

保護者の皆様におかれましては、取組の趣旨をご理解いただくとともに、ご協力いただけますよう、お願いいたします。

記

- 1. 持ち帰り物品 端末(Chromebook)
- 2. 提出書類 端末(Chromebook)貸与同意書
- 3. 書類提出先 児童生徒が在籍する小中学校
 次の登校の際、必ず学級担任の先生へご提出ください。

- 4. 持ち帰り後、確認していただきたいこと
 ○家庭における端末（Chromebook）活用スタートガイドをよくお読みください。

確認していただきたいこと	家庭における端末活用スタートガイド
①家庭における通信接続をお願いします。 （Wi-Fi・テザリング・貸出ルーター(付属の説明書参照)）	4 ページ
②端末（Chromebook）活用における家庭のルール作成をお願いします。	1 ～ 3 ページ
③（学校からの連絡やクラスの時間割に応じて） グーグルクラスルームやグーグルミートへの接続方法をご確認ください。	5 ～ 6 ページ

- 5. 充電について 学校で充電をしてから持ち帰りますが、家庭でも充電が必要な場合は「Type-C 端子」で充電をすることができますので、ご対応をお願いします。
- 6. その他 Wi-Fi 接続等、通信に関するお問い合わせは下欄までお願いします。

境町教育委員会 学校教育課
TEL 0280-81-1325 平日 9時から 17時 15分

家庭における端末（Chromebook）

活用スタートガイド

令和3年9月

境町教育委員会

保護者の皆様へお願い

1. お子様が家庭で端末(Chromebook)を使用する時間や場所など、家庭でのルールを決めて下さい。
2. 使用の目的は学習活動であることをご確認ください。
3. 無断で他の人の写真や動画を撮ったり、画像や作品を使ったりしないようにお願いします。
4. インターネットの閲覧においては、Google のフィルタリング機能により制限をかけています。
児童生徒が適切な使用ができるよう、見守って下さい。
万が一トラブル等が起きた場合には、閲覧履歴等を確認し、対応させていただくことがあります。
5. 端末(Chromebook)が落下・破損・紛失・水に濡れる等が無いよう適切な管理をお願いします。
・飲食をしながら端末(Chromebook)は使用しない、落下したり踏まれたりしないような安全な場所に置いて下さい。
※破損や紛失があった場合には、速やかに学校へ連絡をお願いします。
目的以外の使用や適切な管理外において破損等があった場合には、保護者の方に修理費等の負担を求める場合があります。
6. 適度に休憩をしながら、長時間の使用にならないよう、ご留意下さい。
7. 学校で充電をしてから持ち帰りますが、家庭でも充電が必要な場合は「Type-C 端子」で充電をすることができます。例：任天堂スイッチを充電するためのものと同じタイプです。
8. 端末(Chromebook)を学校にもっていく場合は
(小学生)
写真のようにノートや連絡袋等の間に入れて下さい。
※大変危険ですので、手提げには入れて持たせないようお願いいたします。
(中学生)
リュック等の中で、ノートや教科書等の間に入れ、リュックを背負う、
またはリュックを荷台にくくりつける。※大変危険ですので、前方のカゴには入れないで下さい。



※「家庭でも守ろう3つの約束と10のルール」をお読みいただき、家庭で話し合い、ルールを記入しましょう

○学習のためにどう使うか（使う場所や使い方）	○安全に・大切に使うために
<div style="border: 1px solid black; padding: 5px; display: inline-block;">我が家のルール</div>	
○自分の健康を守るために （使う時間など）	○個人情報や情報モラルを守るために

端末(Chromebook)の利用について（家庭）

家庭でも守ろう3つの約束と10のルール

境町教育委員会

端末(Chromebook)は、児童生徒のみなさんの学習や学びを豊かにするために、境町から貸し出されているものです。お家の方と一緒に【3つの約束】と【10のルール】を読み、正しく大切に使いましょう。

【3つの約束】

◎3つの約束を守り、大切に使います。

1. 学習活動を目的とし、自分から学びにむかいます。
2. 使用する時間や環境に気をつけ、自分の健康を大切にします。
3. 人がいやがることや、悲しむような使い方にならないよう、個人情報を守ります。

【10のルール】

◎家庭で端末(Chromebook)を使う時は10のルール+αを守ります。


1. 【使う場所や時間について】
端末(Chromebook)を家庭で使う場合の、ルールを家族で話し合しましょう。
※家庭で決めたルールを下の+αに記入しましょう。
2. 【端末(Chromebook)を守るために】
IDやパスワードなどを他人に教えず、自分できちんと管理します。
3. 【安全に使うために】
インターネットで、危ないページに入ってしまった時は、すぐに消しておうちの人に知らせます。
4. 【大切に使うために】
水に濡れないように気をつけ、安全で平らな場所に置き、こわれるようなことはしません。
5. 【自分の健康を守るために】
正しい姿勢（端末と目は30cm以上）で、30分に一回20秒以上の休けい（目を休ませる等）をしながら使います。就寝1時間前からは利用を控えます。
6. 【インターネット上で自分や他の人の安全を守るために】
インターネットやアプリケーション上で自分や他の人の個人情報を絶対に書き込みません。
7. 【カメラを安全に使うために】
人を傷つけたり困らせたりするようなカメラの使い方はしません。他の人の写真や周囲の様子など、特定されてしまう情報の扱い方を正しく理解します。
8. 【もしも…の時】
端末(Chromebook)をなくしたり、こわしたり、動きがおかしいと思った時はすぐにおうちの人に知らせます。※外出先など、家の外に持ち出して使いません。
9. 【データの保存】
学習や生活の記録に使うデータのみ、端末(Chromebook)に保存します。
10. 【他の人の作品を守るため】
他の人の作品やデータを勝手に保存しません・写真に撮りません。

参考資料

Chromebook のカメラ機能でも読み取ることができます。ご活用下さい。

○児童生徒向け Google for Education の使い方ブック



使い方に困った場合は、より詳しく使い方を知ることができます。



○情報モラルについて


①「情報化社会の新たな問題を考えるための教材
～安全なインターネットの使い方を考える～」

②児童生徒向け啓発資料



○子どもたちの健康に留意するために

児童生徒の健康に留意して、ICT を活用するためにガイドブック



Wi-Fi への接続方法

■事前準備

ご家庭の Wi-Fi の設定情報をご確認下さい。

Wi-Fi(SSID)名 _____

パスワード _____

■数字の順番にタップする。



テザリングでの接続方法

■iPhone・iPad の場合

- ① iPhone の「設定」
- ② 「インターネット共有」
- ③ 「ほかの人の接続を許可」のボタンを「許可」する

■アンドロイド等の場合

- ① スマートフォンの「設定」
- ② 「接続」
- ③ 「テザリング」
- ④ 「Wi-Fi とのテザリング」

■Chromebook

①→②の順にタップする。

②をタップすると

「iPhone」や「Galaxy」など
ご自身のスマートフォンの名称が
出る。名称の下に「接続済み」の
表示がでると、接続完了です。

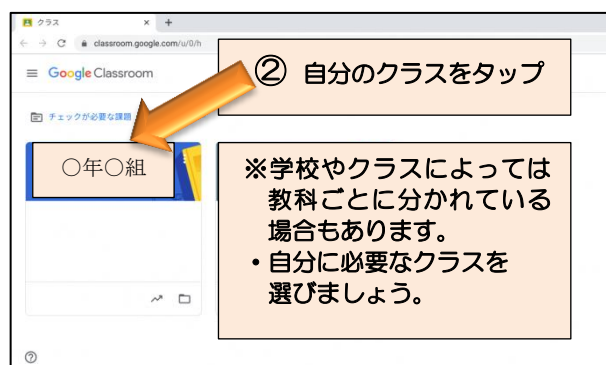
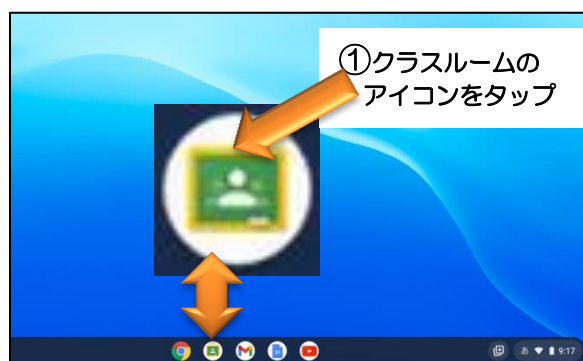


先生や友達とつながろう①

Google Classroom（グーグルクラスルーム）への接続方法

グーグルクラスルームは、オンライン上でクラスごと・教科ごとに先生と子どもたちがつながりお知らせを伝えたり・課題を配付・提出したりすることができます。

お知らせを確認する方法：ストリーム



課題を行う方法：授業

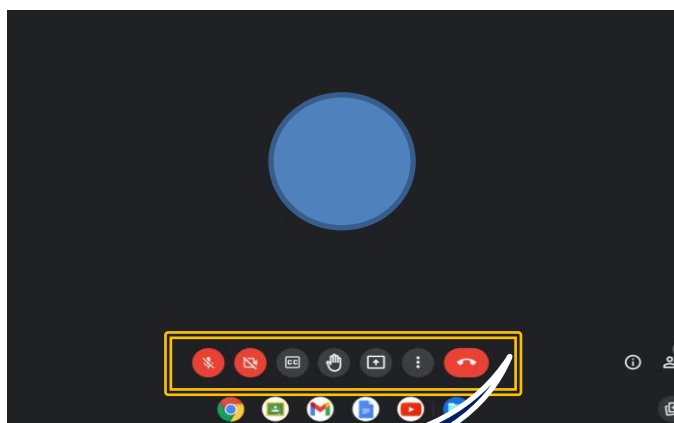
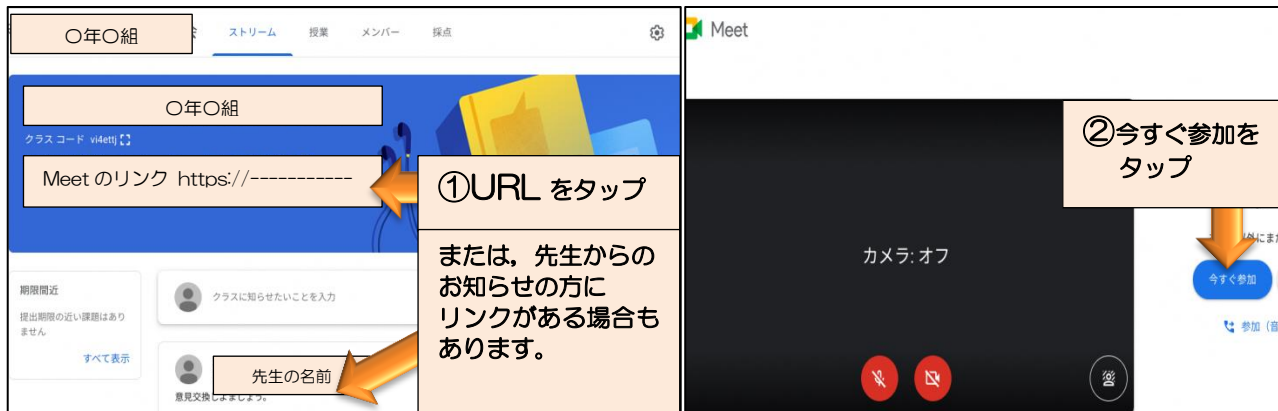
【もし、先生から「課題配付」のお知らせがあった場合は】



先生や友達とつながろう②

Google Meet（グーグルミート）への接続方法

グーグルミートを使うと、オンラインでクラスごとに集まって先生と子どもたちがつながりコミュニケーションを図ることができます。



【アイコンの説明】



		アイコン	状態		アイコン	状態
①	マイク		マイク OFF ミュートの状態です 相手の声は聞こえますが、みなさんの声は相手に聞こえていません。	⇄ タップ ⇄		マイク ON 相手の声が聞こえ、みなさんの声も相手に聞こえています。
②	カメラ		カメラ OFF 相手に自分の顔が見えていません。			カメラ ON 相手に自分の顔が見えています。
③	挙手		手を挙げたいときに使います。			
④	通話		ミートを終わりにするときにタップしましょう。			

お問い合わせ

Wi-Fi等の通信接続に関すること
オンライン授業における接続に関すること

境町教育委員会 TEL0280-81-1325
お子様の通学する学校